

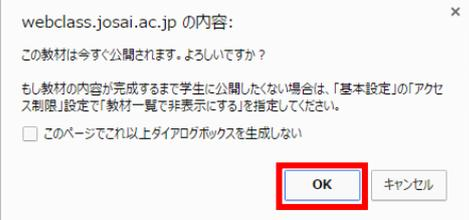
Web Class

アンケート教材の作成

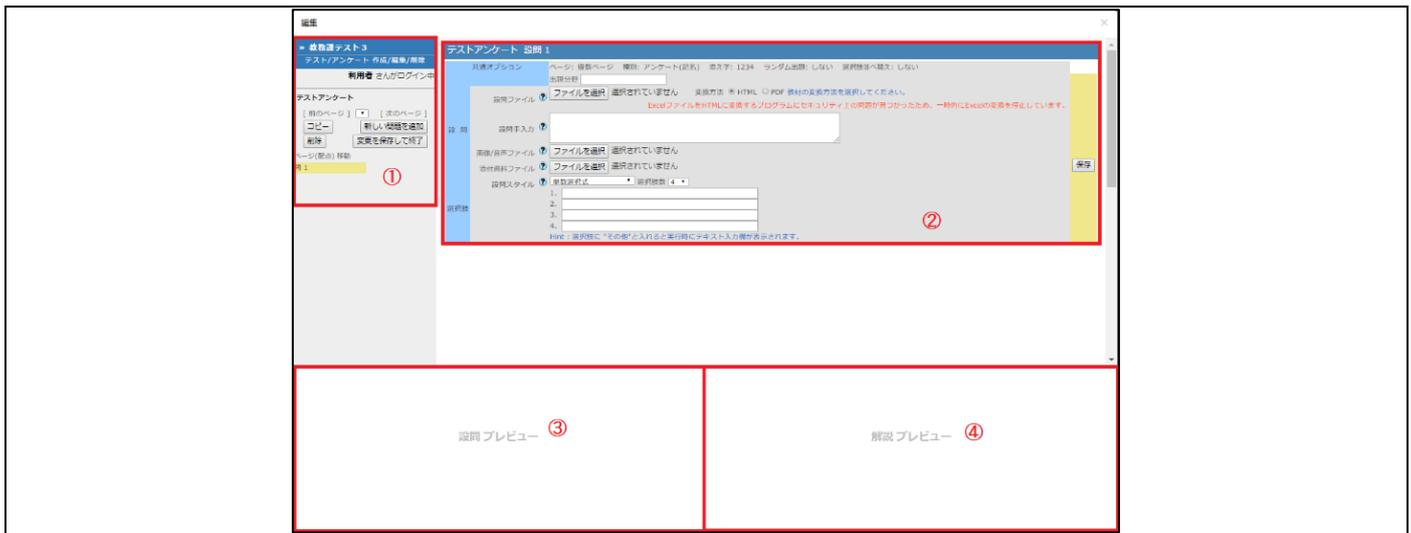
1. WebClass に表示される画面を利用して案内に従い作成する方法
2. CSV ファイルを利用して作成する方法

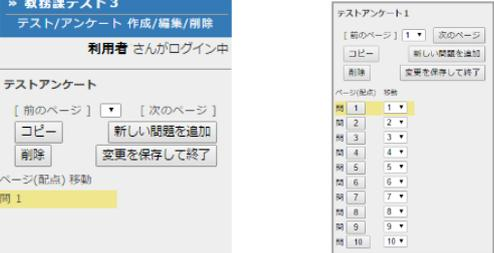
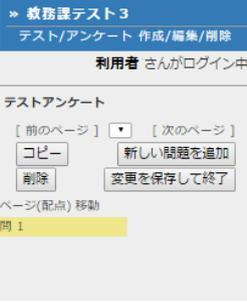
◎ アンケート実施するための教材作成設定

<p>1</p>	<p>作成したいコース名をクリックします。</p>	
<p>2</p>	<p>画面右側の 教材を作成する をクリック します。</p>	
<p>3</p>	<p>〔アンケート〕 をクリックします。</p>	
<p>4</p>	<p>『基本設定』項目の必須項目。 タイトル/種別を設定します。 ※ 種別は、学生の名前を記名/無記名を 選択する。</p>	

<p>5</p>	<p>【教材実行時の制限】</p> <p>アンケートの実施の日時の指定をする場合は、『教材実施時の制限』項目を</p> <p>をクリックします。</p> <p>※ この画面で希望するアンケート実施日時等を設定できます。</p>	
<p>6</p>	<p>設定が終了したら、ページ下の</p> <p>テスト作成・問題編集のボタンを</p> <p>をクリックします。</p> <p>(表示される画面を利用して入力する場合)</p>	
<p>7</p>	<p>OK ボタンをクリックします。</p> <p>CSV ファイルでの一括取込の場合は、最後のアンケート管理画面へ移動します。</p>	
<p>8</p>	<p>編集画面が表示されます。</p>	

◎ 画面の説明 (表示される画面を利用して入力する場合)



<p>①</p>	<p>問題の追加。 コピー/削除をします。 変更を保存します。 出題のメニュー欄になります。</p>	
<p>②</p>	<p>ここで、問題の作成を行います。 問題の形式/ファイルの添付/問題作成/選択項目の設定 等</p>	
<p>③</p>	<p>②で作成した問題が、実際、学生側でどのように表示されるのかを確認することができます。</p>	
<p>④</p>	<p>②で作成した問題が、実際、学生側でどのように表示されるのかを確認することができます。</p>	
<p>⑤</p>	<p>問題を作成したら、変更を保存して終了ボタンをクリックして終了します。</p>	

アンケート設問スタイルの種類

表示方法

様式の種類

単数選択 (radio)

テストアンケート1 設問 1

学習履歴のある教材を再編集すると、成績データの整合性を失う可能性があります。編集する前に学習履歴を削除してください。

共通オプション	ページ: 複数ページ 種別: アンケート(無記名) 添え字: 1234 ランダム出題: しない 選択肢並べ替え: しない
出題分野	一般常識
設問ファイル	ファイルを選択 選択されていません 変換方法 <input checked="" type="radio"/> HTML <input type="radio"/> PDF 教材の変換方法を選択してください。 ExcelファイルをHTMLに変換するプログラムにセキュリティ上の問題が見つかったため、一時的にExcelの変換を停止しています。
設問	設問手入力 1? 今日、朝食を食べましたか？(単数選択式)
画像/音声ファイル	ファイルを選択 選択されていません
添付資料ファイル	ファイルを選択 選択されていません
選択肢	設問スタイル <input checked="" type="radio"/> 単数選択式 択肢数 5

1. しっかり食べました。
2. 野菜ジュースなどドリンク製品のみ
3. ヨーグルトなど乳製品のみ
4. フルーツやサラダのみ
5. 食べていません。

Hint: 選択肢に "その他" と入れると実行時にテキスト入力欄が表示されます。

設問 » 全体を表示

今日、朝食を食べましたか？(単数選択式)

- しっかり食べました。
- 野菜ジュースなどドリンク製品のみ
- ヨーグルトなど乳製品のみ
- フルーツやサラダのみ
- 食べていません。

選択項目の中から 1つだけ 回答するもの。

複数選択 (checkbox)

テストアンケート1 設問 2

学習履歴のある教材を再編集すると、成績データの整合性を失う可能性があります。編集する前に学習履歴を削除してください。

共通オプション	ページ: 複数ページ 種別: アンケート(無記名) 添え字: 1234 ランダム出題: しない 選択肢並べ替え: しない
出題分野	Mail
設問ファイル	ファイルを選択 選択されていません 変換方法 <input checked="" type="radio"/> HTML <input type="radio"/> PDF 教材の変換方法を選択してください。 ExcelファイルをHTMLに変換するプログラムにセキュリティ上の問題が見つかったため、一時的にExcelの変換を停止しています。
設問	設問手入力 2? 2問目の問題です。(複数選択式)
画像/音声ファイル	ファイルを選択 選択されていません
添付資料ファイル	ファイルを選択 選択されていません
選択肢	設問スタイル <input checked="" type="radio"/> 複数選択式 択肢数 6

1. 1つ目の選択肢です。
2. 2つ目の選択肢です。
3. 3つ目の選択肢です。
4. 4つ目の選択肢です。
5. 5つ目の選択肢です。
6. その他

Hint: 選択肢に "その他" と入れると実行時にテキスト入力欄が表示されます。

2問目の問題です。(複数選択式)

- 1つ目の選択肢です。
- 2つ目の選択肢です。
- 3つ目の選択肢です。
- 4つ目の選択肢です。
- 5つ目の選択肢です。
- その他

選択項目の中から 1つ以上 回答するもの。

その他は、「その他」と入力すると自動でテキスト入力フォームが設定されます。

単語/数値入力 (wordinput)

テストアンケート1 設問 3

学習履歴のある教材を再編集すると、成績データの整合性を失う可能性があります。編集する前に学習履歴を削除してください。

共通オプション	ページ: 複数ページ 種別: アンケート(無記名) 添え字: 1234 ランダム出題: しない 選択肢並べ替え: しない
出題分野	WWW
設問ファイル	ファイルを選択 選択されていません 変換方法 <input checked="" type="radio"/> HTML <input type="radio"/> PDF 教材の変換方法を選択してください。 ExcelファイルをHTMLに変換するプログラムにセキュリティ上の問題が見つかったため、一時的にExcelの変換を停止しています。
設問	設問手入力 3? 3問目の問題です。(単語/数値入力問題) (1)(2)に入る答えを入力してください。 (1)あなたが今使っているシステムの製品名は何ですか？ 大文字小文字を含めて正しく入力してください。
画像/音声ファイル	ファイルを選択 選択されていません
添付資料ファイル	ファイルを選択 選択されていません
選択肢	設問スタイル <input checked="" type="radio"/> 単語/数値入力 択肢数 2

(1) -> _____
(2) -> _____

設問 » 全体を表示

3問目の問題です。(単語/数値入力問題)

- (1)(2)に入る答えを入力してください。
(1)あなたが今使っているシステムの製品名は何ですか？ 大文字小文字を含めて正しく入力してください。
(2)インターネット技術を使った学習システムを一般的に何と呼びますか？

(1)

(2)

レポート提出 (report)

テストアンケート1 設問 7

学習履歴のある教材を再編集すると、成績データの整合性を失う可能性があります。編集する前に学習履歴を削除してください。

共通オプション ページ: 複数ページ 種別: アンケート(無記名) 添え字: 1234 ランダム出題: しない 選択肢並べ替え: しない

出題分野 感想

設問ファイル ? ファイルを選択 選択されていません 変換方法 HTML PDF 教材の変換方法を選択してください。ExcelファイルをHTMLに変換するプログラムにセキュリティ上の問題が見つかったため、一時的にExcelの変換を停止しています。

設問手入力 ? 7問目の問題です。(レポート提出問題) レポートを提出してください。

画像/音声ファイル ? ファイルを選択 選択されていません

添付資料ファイル ? ファイルを選択 選択されていません

設問スタイル ? レポート提出

選択肢

レポートを提出するボタンが表示されます。
× 1問につき1レポートが提出できます。
× 複数のレポートを提出させる場合は、問題を複数作成してください。

レポートの最大サイズ 10 MB

Word Excel
 PowerPoint
 Text PDF

保存

設問 » 全体を表示

7問目の問題です。(レポート提出問題)
レポートを提出してください。

ファイルを選択 選択されていません

レポート提出

最大アップロードファイルサイズ: 10 MB

マッチング (matching)

テストアンケート1 設問 8

学習履歴のある教材を再編集すると、成績データの整合性を失う可能性があります。編集する前に学習履歴を削除してください。

共通オプション ページ: 複数ページ 種別: アンケート(無記名) 添え字: 1234 ランダム出題: しない 選択肢並べ替え: しない

出題分野 漢字

設問ファイル ? ファイルを選択 選択されていません 変換方法 HTML PDF 教材の変換方法を選択してください。ExcelファイルをHTMLに変換するプログラムにセキュリティ上の問題が見つかったため、一時的にExcelの変換を停止しています。

設問手入力 ? 8問目の問題です。(マッチング形式) 次の漢字の正しい読み方を選びなさい。

画像/音声ファイル ? ファイルを選択 選択されていません

添付資料ファイル ? ファイルを選択 選択されていません

設問スタイル ? マッチング

選択肢数 4

A群

1. 鰯

2. 鮪

3. 烏賊

4. 蛸

B群

1. たこ

2. いか

3. いわし

4. まぐろ

Hint: A群とB群に選択肢を入力してください。
Hint: [正答の指定]にA群にマッチするB群の番号を入力してください。
Hint: この問題形式は部分点が入ります(配点+入力箇所×正解の数)。

保存

設問 » このウィンドウを閉じる

8問目の問題です。(マッチング形式)
次の漢字の正しい読み方を選びなさい。

(1) 鰯 > 未解答 ▼

(2) 鮪 > 未解答 ▼

(3) 烏賊 > 未解答 ▼

(4) 蛸 > 未解答 ▼

未解答

たこ

いか

いわし

まぐろ

順序付け (ordinal)

テストアンケート1 設問 9

学習履歴のある教材を再編集すると、成績データの整合性を失う可能性があります。編集する前に学習履歴を削除してください。

共通オプション ページ: 複数ページ 種別: アンケート(無記名) 添え字: 1234 ランダム出題: しない 選択肢並べ替え: しない

出題分野 英語

設問ファイル ? ファイルを選択 選択されていません 変換方法 HTML PDF 教材の変換方法を選択してください。ExcelファイルをHTMLに変換するプログラムにセキュリティ上の問題が見つかったため、一時的にExcelの変換を停止しています。

設問手入力 ? 9問目の問題です。(順序付け問題) 次の単語を正しい順に番号をつけてください。

画像/音声ファイル ? ファイルを選択 選択されていません

添付資料ファイル ? ファイルを選択 選択されていません

設問スタイル ? 順序付け

選択肢数 4

正しい順序 選択肢群

1. 1 book

2. 2 a

3. 3 have

4. 4 I

Hint: 右側の選択肢群を正しい順序に並べ替える問題です。
Hint: [正しい順序]のところに数字で順番を入力してください。
Hint: この問題形式は部分点が入ります(配点+入力箇所×正解の数)。

保存

設問 » このウィンドウを閉じる

9問目の問題です。(順序付け問題)
次の単語を正しい順に番号をつけてください。

(1) 未解答 ▼ book

(2) 未解答 ▼ a

(3) 未解答 ▼ have

(4) 未解答 ▼ I

未解答

01

02

03

04

表形式 (matrix)

テストアンケート1 設問 10

学習履歴のある教材を再編集すると、成績データの整合性を失う可能性があります。編集する前に学習履歴を削除してください。

共通オプション ページ: 複数ページ 種別: アンケート(無記名) 添え字: 1234 ランダム出題: しない 選択肢並べ替え: しない

出題分野 アンケート

設問

設問ファイル ? ファイルを選択 | 選択されていません 変換方法 HTML PDF 教材の変換方法を選択してください。
ExcelファイルをHTMLに変換するプログラムにセキュリティ上の問題が見つかったため、一時的にExcelの変換を停止しています。

設問手入力 ? 10問目の問題です。(表形式)
ミーティングの日程で都合の良いものを選択してください。

画像/音声ファイル ? ファイルを選択 | 選択されていません

添付資料ファイル ? ファイルを選択 | 選択されていません

設問スタイル ? 表形式 | 選択肢数 4 | X 4

	月曜日	火曜日	水曜日	木曜日
第1希望	<input type="radio"/>	<input type="radio"/>	<input type="radio"/>	<input type="radio"/>
第2希望	<input type="radio"/>	<input type="radio"/>	<input type="radio"/>	<input type="radio"/>
第3希望	<input type="radio"/>	<input type="radio"/>	<input type="radio"/>	<input type="radio"/>
第4希望	<input type="radio"/>	<input type="radio"/>	<input type="radio"/>	<input type="radio"/>

Hint: 上部の見出し部分にコメントまたは'その他'と入力するとコメント入力欄が表示されます。
横の選択肢数が多い場合、モバイル端末で実行した時に、選択肢の一部が表示されないかもしれないので注意してください。

設問 » このウィンドウを閉じる

10問目の問題です。(表形式)
ミーティングの日程で都合の良いものを選択してください。

	1. 月曜日	2. 火曜日	3. 水曜日	4. 木曜日
第1希望	<input type="radio"/>	<input type="radio"/>	<input type="radio"/>	<input type="radio"/>
第2希望	<input type="radio"/>	<input type="radio"/>	<input type="radio"/>	<input type="radio"/>
第3希望	<input type="radio"/>	<input type="radio"/>	<input type="radio"/>	<input type="radio"/>
第4希望	<input type="radio"/>	<input type="radio"/>	<input type="radio"/>	<input type="radio"/>

アンケート内容の一括（CSV ファイル）登録手順

アンケート実施するための教材作成の1～5までの手順通り行います。

テスト/アンケート オプション設定

タイトルを入力し、下にある操作ボタンをクリックしてください。
* レポート課題を作成する場合は「種別」から「レポート」を選択してください。なお、自習用や試験教材でも問題編集画面から作成することができます。
* 種別で「レポート」を選択すると自動的に「回答の閲覧しを許可」オプションが選択されます。
* 説明/注釈点は、教材を開始するときに説明として表示されます。

基本設定

ラベル

(必須) タイトル Newマーク

(必須) 種別

アクセス制限

説明/注釈点

[+] 教材実行時の制限

[-] 問題表示

ページ設定

設問番号を隠す する しない

選択数の表示

選択数非表示 する しない

ランダム出題 する しない 全問題の中から 問を抽出

前の問題に戻れないように設定 する しない

未回答があった場合 何もしない 警告を出す 全て回答するまで終了できない

「しおりをつけて閉じる」ボタンの表示 する しない

示

条件分岐機能を使用 する しない

「印刷」ボタンの表示 する しない

[+] 採点・結果表示

[+] 他のコースメンバーへ回答を公開する

[+] 通知設定

[+] コース管理者に対する教材編集・成績閲覧制限

テスト作成 問題編集 **テスト作成一括取込**

取り消し

7. 必要事項を入力したら、ページ一番下の [テスト作成：一括取込] のボタンをクリックします。



[ファイル選択] 画面が表示されます。

テストの一括取り込み

テスト [] に対して問題を一括して取り込みます。
データが含まれるファイルを選択して読み込みボタンをクリックしてください。
* Wordファイルなどを利用して問題を取り込む場合のサンプルファイルをダウンロード
* 問題文、選択数など全てテキストで取り込む場合のサンプルファイルをダウンロード
* ダウンロードしたファイルを転写して、一括取込みの参考にしてください。
* 一括取り込み用のファイルは次のファイルが含まれた(圧縮ファイル)です。
1. 記述や正答、問題用のファイルの指定などを含んだCSVファイル
2. 問題文の元となるWordファイル
3. これらのファイルをzip、TARなどで圧縮してください。
* テキスト形式で問題を一括取り込みする場合はCSVファイルだけを読み込ませてください。
* 中国語などの問題を取り込むときはExcelで保存する際に(Unicode テキスト (*.txt))を選択してください。
* ExcelファイルをHTMLに変換するプログラムにセキュリティ上の問題が見つかったため、一時的にExcelの変換を停止しています。

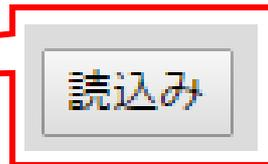
ファイルを選択 question_text.csv

読み込み

戻る

8. ファイルを指定します。

9. ファイル名を確認後[読み込み]ボタンをクリックします。



[取込完了]画面が表示されます。

テストの一括取り込み完了

テスト [] に対して
10件 取り込みました。

» **確認画面へ**

» 戻る

10. アンケート問題数の件数が表示され、[確認画面へ]をクリックすると、アンケート作成の詳細編集ページが表示されます。

アンケート設問：CSV ファイルへの作成について

表示 style 名

CSV ファイル作成項目

radio (単数選択)

- 【style】 …radio
- 【question】 …質問内容の記述をします。
- 【option1】 …項目 1
- 【option2】 …項目 2
- 【option3】 …項目 3
- 【option4】 …項目 4

【option__】の数だけ選択項目を増やすことができます。

設問 [全体を表示](#)

今日、朝食を食べましたか？（単数選択式）

1. しっかり食べました。
2. 野菜ジュースなどドリンク製品のみ
3. ヨーグルトなど乳製品のみ
4. フルーツやサラダのみ
5. 食べていません。

checkbox (複数選択)

- 【style】 …checkbox
- 【question】 …質問内容の記述をします。
- 【option1】 …項目 1
- 【option2】 …項目 2
- 【option3】 …項目 3
- 【option4】 …項目 4

【option__】の数だけ選択項目を増やすことができます。

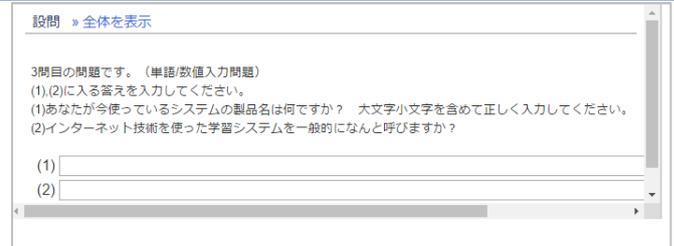
option 項目に「その他」を入力すると**自動で入力**カテキストが表示されます。

2問目の問題です。（複数選択式）

1. 1つ目の選択肢です。
2. 2つ目の選択肢です。
3. 3つ目の選択肢です。
4. 4つ目の選択肢です。
5. 5つ目の選択肢です。
6. その他

wordinput (単語/数値入力)

- 【style】 …wordinput
- 【question】 …質問内容の記述をします。



回答項目が、**1つしか表示されない**ので、単独編集画面で、**回答項目の設定が必要**になります。

text (記述式)

- 【style】 …text
- 【question】 …質問内容の記述をします。



※ **入力文字数の設定ができない**ので、設定したい場合は、単独編集画面で**設定が必要**になります。

※ 文字設定しない場合は、上限 20000 文字まで入力可能です。

level (レベル選択)

- 【style】 …level
- 【question】 …質問内容の記述をします。
- 【option1】 …一番左側に来る文字 (嫌い)
- 【option2】 …一番左側に来る文字 (好き)
- 【option3】 …dummy
- 【option4】 …dummy
- 【option5】 …dummy

設問 » 全体を表示

5問目の問題です。(レベル選択式)
あなたはコンピュータが好きですか? 5段階で答えてください。

嫌い 5 ● 4 ● 3 ● 2 ● 1 ● 好き

Option 1 dummy ption 2

ドロップダウン選択 (dropdown)

- 【style】 …dropdown
- 【question】 …質問内容の記述をします。
- 【option1】 …項目の入力 (生物)
- 【option2】 …項目の入力 (プログラム)
- 【option3】 …項目の入力 (妨害行為)
- 【option4】 …項目の入力 (治療)

設問 » このウィンドウを閉じる

6問目の問題です。(ドロップダウン選択式)
(1) ~ (2) に当てはまるものを選びなさい。

コンピュータウイルスは (1) であり (2) を目的としたものである。

(1) 未解答 ▼
(2) 未解答 ▼
1. 生物
2. プログラム
3. 妨害行為
4. 治療

レポート提出 (report)

- 【style】 …report
- 【question】 …質問内容の記述をします。

設問 » 全体を表示

7問目の問題です。(レポート提出問題)
レポートを提出してください。

ファイルを選択 選択されていません

レポート提出

最大アップロードファイルサイズ 10 MB

マッチング (matching)

- 【style】 …matching
- 【question】 …質問内容の記述をします。
- 【option1】 …選択項目を「!#!」で区切り, 「%#%」で右側の項目と左側の項目を分けます。ここへすべて入力します。

(鰯!#! 鮪!#! 烏賊!#! 蛸%#% たこ!#! いか!#! いわし!#! まぐろ)

設問 » このウィンドウを閉じる

8問目の問題です。(マッチング形式)
次の漢字の正しい読み方を選びなさい。

- (1) 鰯 > 未解答 ▼
- (2) 鮪 > 未解答 ▼
- (3) 烏賊 > 未解答 ▼
- (4) 蛸 > 未解答 ▼
未解答
たこ
いか
いわし
まぐろ

順序付け (ordinal)

- 【style】 …ordinal
- 【answer】 …正しい解答順を入力します。
(4!#!3!#!2!#!1)
- 【question】 …質問内容の記述をします。
- 【option1】 …項目の入力 (book)
- 【option2】 …項目の入力 (a)
- 【option3】 …項目の入力 (have)
- 【option4】 …項目の入力 (I)

設問 » このウィンドウを閉じる

9問目の問題です。(順序付け問題)
次の単語を正しい順に番号をつけてください。

- (1) 未解答 ▼ book
- (2) 未解答 ▼ a
- (3) 未解答 ▼ have
- (4) 未解答 ▼ I
未解答
01
02
03
04

表形式 (matrix)

- 【style】 …matrix
- 【question】 …質問内容の記述をします。
- 【option1】 …左側の項目 1 (第 1 希望)
- 【option2】 …左側の項目 2 (第 2 希望)
- 【option3】 …左側の項目 3 (第 3 希望)
- 【option4】 …左側の項目 4&上部の項目 1 (第 4 希望 %#% 月曜日)

※ 左と上部の切り替えは、同じ option の欄に「%#%」を入力して切り替えます。

- 【option5】 …上部の項目 2 (火曜日)
- 【option6】 …上部の項目 3 (水曜日)
- 【option7】 …上部の項目 4 (木曜日)

設問 [» このウィンドウを閉じる](#)

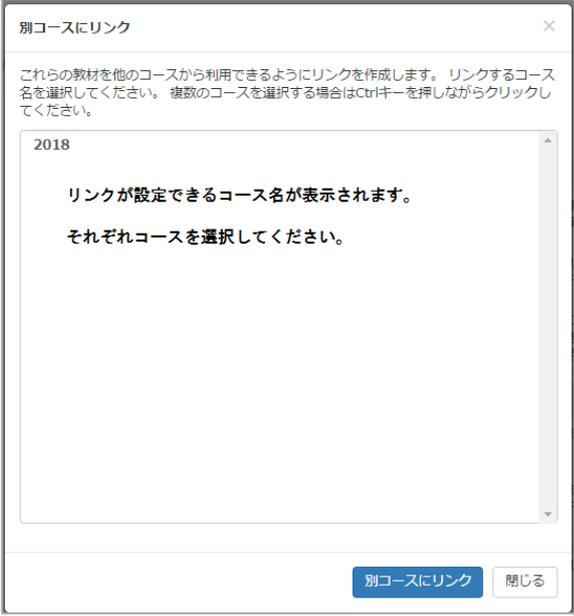
10問目の問題です。(表形式)
ミーティングの日程で都合の良いものを選択してください。

	1. 月曜日	2. 火曜日	3. 水曜日	4. 木曜日
第 1 希望	<input type="radio"/>	<input type="radio"/>	<input type="radio"/>	<input type="radio"/>
第 2 希望	<input type="radio"/>	<input type="radio"/>	<input type="radio"/>	<input type="radio"/>
第 3 希望	<input type="radio"/>	<input type="radio"/>	<input type="radio"/>	<input type="radio"/>
第 4 希望	<input type="radio"/>	<input type="radio"/>	<input type="radio"/>	<input type="radio"/>

上記の設定を CSV ファイルを作成して、一括登録を行うことができます。

◎ 教材を別のコースへリンクする方法

同じ教材（アンケート）を使用して別のコースへリンクを設定すると、集計をする際、リンクしているすべての教材と一緒に集計することが可能です。

1	<p>完成した教材（アンケート）の右側の ... をクリックします。</p>	
2	<p>〔別のコースにリンク〕をクリックします。</p>	
3	<p>リンクの設定をすることができるコース名が表示されますので、設定したいコースを選択して、下の 別のコースにリンク のボタンをクリックします。</p> <p>※ Ctrl キーを押しながら 複数選択することも可能です。</p>	
4	<p>リンク設定しているものは、教材名の名前の後ろに (link) と表示されます。</p>	

※ アンケートは一回 途中でも未回答でも 終了 で提出したものを訂正することはできません。

また、一人1回と回数指定しない限り何度でも回答することができます。

もしも、途中で作業を中断する場合は、〔しおりの設定〕をしてあげると提出前に保存することが可能です。

（設定は、最初の教材作成設定の〔問題表示〕で詳細設定することが可能です）